

Benutzerdefinierte Gestaltung

Gestaltung Cookie & Consent Banner

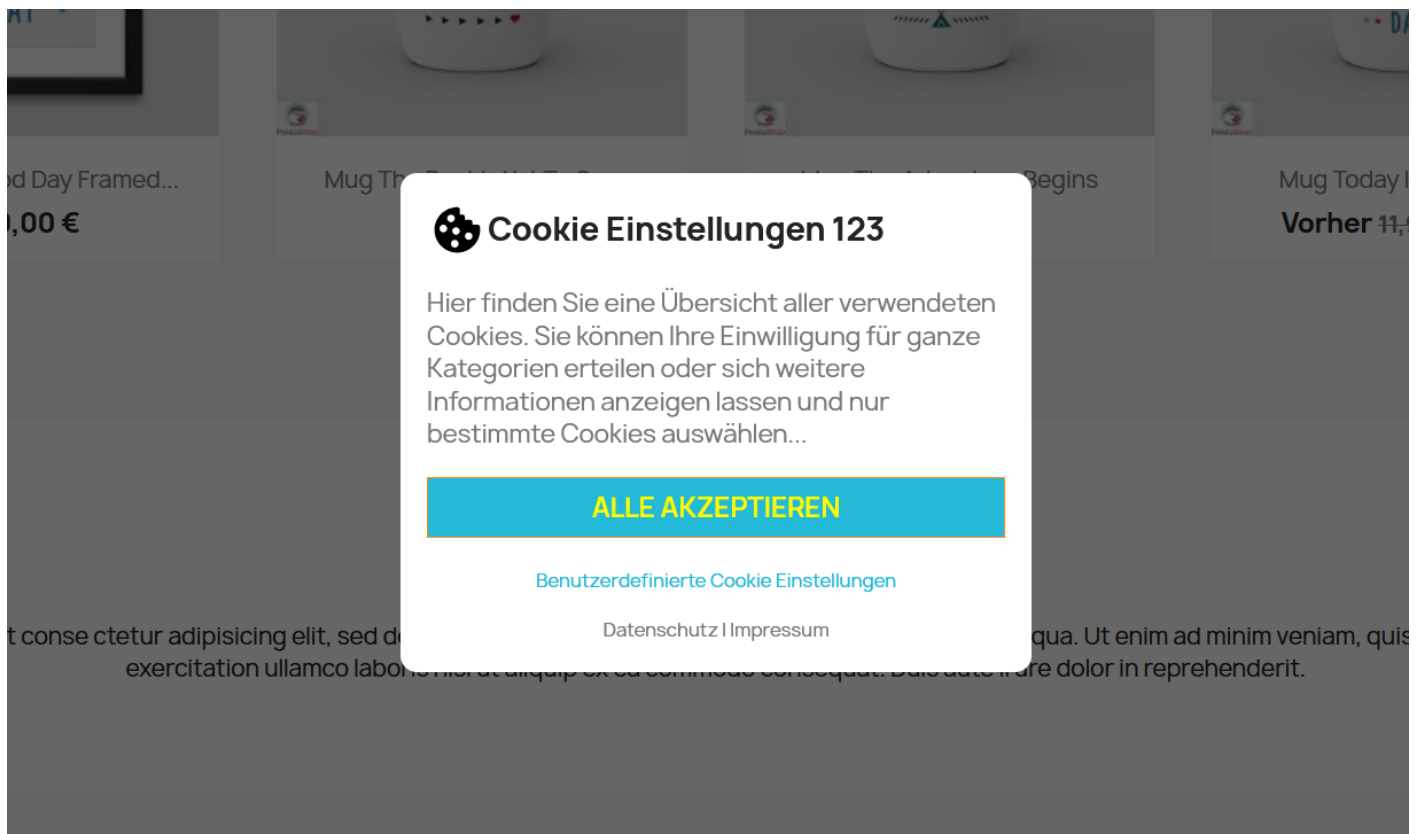
Es gibt die Möglichkeit, den Cookie & Consent Banner in zwei Varianten anzeigen zu lassen (einfache und kompakte Ansicht).

Einfache Ansicht und Kompaktansicht

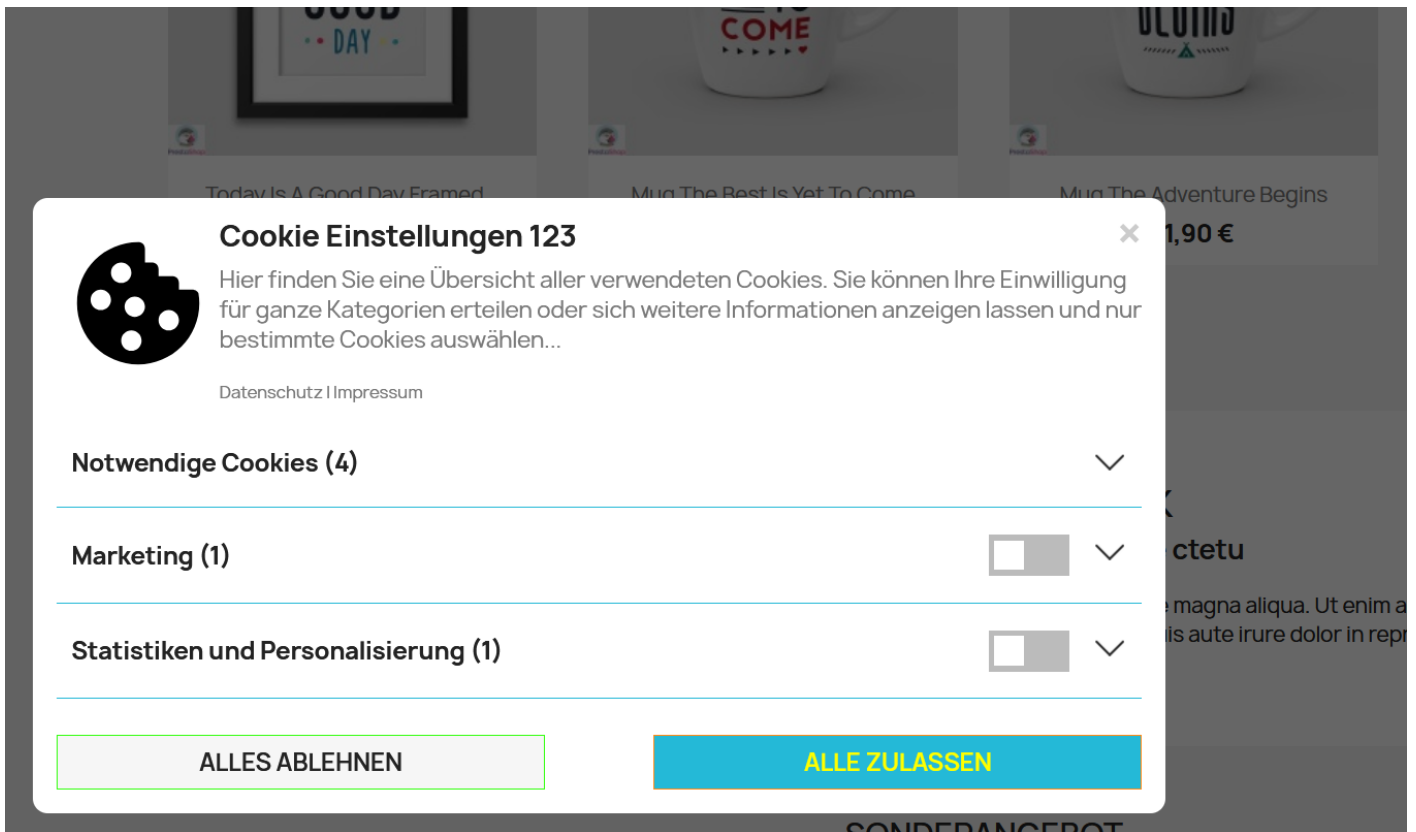
Die **einfache Ansicht** stellt auf der ersten Ebene die Consent-Kategorien und zwei Buttons zum Akzeptieren oder Ablehnen und einen Link zu den benutzerdefinierten Cookieeinstellungen dar. Der Link führt zu einer erweiterten Ansicht, auf dem die Details der Consent-Elemente nachgelesen und konfiguriert werden können.

Die **Kompaktansicht** ist eine alternative Darstellungsweise und vereint beide Ebenen in eleganter Form. Die Consent-Elemente sind hier über ein Dropdown erreichbar.

Einfache Ansicht (Positionierung zentriert)



Kompaktansicht (Positionierung unten links)



Cookie Einstellungen 123 ×

Hier finden Sie eine Übersicht aller verwendeten Cookies. Sie können Ihre Einwilligung für ganze Kategorien erteilen oder sich weitere Informationen anzeigen lassen und nur bestimmte Cookies auswählen...

[Datenschutz](#) | [Impressum](#)

Notwendige Cookies (4) ▼

Marketing (1) ☐ ▼

Statistiken und Personalisierung (1) ☐ ▼

ALLES ABLEHNEN **ALLE ZULASSEN**

Aufgeklappte Consent-Elemente in der Kompaktansicht > *hier am Beispiel 'Notwendige Cookies'*

Cookie Einstellungen 123

Hier finden Sie eine Übersicht aller verwendeten Cookies. Sie können Ihre Einwilligung für ganze Kategorien erteilen oder sich weitere Informationen anzeigen lassen und nur bestimmte Cookies auswählen...

[Datenschutz](#) | [Impressum](#)

Notwendige Cookies (4)

PrestaShop Cookie

Unternehmen, das die Daten verarbeitet	Betreiber dieser Webseite
Datenverarbeitungszweck	Notwendige Cookies sind zwingend erforderlich, damit Kundenkonto und Warenkorbfunktion des Shop funktionieren können.
Cookie-Domain	domain.shopdomain.de
Cookie-Name	PrestaShop-64a82b1c714f2
Cookie-Laufzeiten	480 Stunden

Consent Manager Cookie

Unternehmen, das die Daten verarbeitet	Betreiber dieser Webseite
Datenverarbeitungszweck	Notwendiges Cookie, welches die Auswahl Ihres Consents enthält
Cookie-Domain	domain.shopdomain.de
Cookie-Name	gc_cookielaw
Cookie-Laufzeiten	1000 Tage

Smarter

ALLES ABLEHNEN

AUSGEWÄHLTE SPEICHERN

ALLE ZULASSEN

In jeder Ansichtsvariante können erweiterte, designspezifische Anpassungen vorgenommen werden. Bitte wählen Sie unter Style-Einstellungen die von Ihnen präferierte Cookie Popup Anzeige.

Style-Einstellungen

Cookie Popup Anzeige

☒ Kompaktansicht
 ☐ Einfache Ansicht

Die Kompaktansicht ist detaillierter als die einfache Ansicht und vereint die Vorteile beider Ansicht (standardmäßig deaktiviert).

Wenn Sie die Kompaktansicht ausgewählt haben, steht Ihnen ein weiterer Konfigurationsbereich "Ansicht kompakt" ergänzend zu den allgemeinen "Style-Einstellungen" zur Verfügung.

PrestaShop 8.1.0 Schnellzugriff

Module / gc_cookielaw / Einstellungen

Einstellungen
Cookie Richtlinie

Zurück Übersetzen Hooks verwalten

Ansicht kompakt

Optische Trennlinie für Consent Gruppen ☒ Ja

Farbe Trennlinie für Consent Gruppen

Drop-Down-Pfeile rechts arrangiert ☒ Ja

Bannerlayout mit abgerundeten Ecken px

Hintergrundfarbe der Consent Gruppen

Innenabstand Consent Gruppen
Beispiel: 10px 10px 10px 10px

Einstellungen speichern

Die **'Einfache Ansicht'** bietet ebenfalls erweiterte Konfigurationsmöglichkeiten

Ansicht einfach

Checkboxen in einfacher Ansicht ☐ Nein
Bei JA haben die Kunden die Möglichkeit die einzelnen Consent Bereiche auszuwählen (Standard), bei NEIN werden die Auswahlboxen versteckt (nicht rechtssicher), der Banner wird dadurch deutlicher

Notwendige Cookies Button in einfacher Ansicht ☐ Nein
Bei JA wird der Button "Notwendige Cookies" angezeigt und der Kunde hat die Wahl (Standard), bei NEIN müssen die Kunden den Button "Alle akzeptieren" drücken oder in die "Benutzerdefinierten Einstellungen" gehen (nicht rechtssicher), der Shopbetreiber wird voraussichtlich mehr Daten vom Kunden bekommen

Einstellungen speichern

Hinweis: Sie finden im Allgemeinen jeweils kleine Hilfsbeschreibungstexte unter den erklärungsbedürftigen Funktionen

Weitere Konfigurationseinstellungen

Konfigurationseinstellungen

Cookie Überschrift

Cookie Einstellungen 123

de ▾

Cookie Text

<> A B I U Absatz ▾

de ▾

Hier finden Sie eine Übersicht aller verwendeten Cookies. Sie können Ihre Einwilligung für ganze Kategorien erteilen oder sich weitere Informationen anzeigen lassen und nur bestimmte Cookies auswählen...

Versteckte Layer bei Klick

☐ Nein

Falls Sie den Kunden zwingen möchten, ausdrücklich einen der beiden Buttons im Cookie Consent Manager zu klicken, wählen Sie hier Nein. Bei Auswahl von Ja, kann der Kunde auch auf den abgedunkelten Hintergrund oder die X-Schaltfläche klicken und das Cookie-Layer verschwindet.

Verkleinern auf CMS Seite

☐ Nein

Zeigt den Layer als Einstellungs-Tab in einer kleineren Version, damit die Lesbarkeit des Impressums und der Datenschutzseite gewährleistet ist. Bitte wählen Sie hierzu die richtigen Seiten in den beiden nächsten Auswahlfeldern aus.

Consent Manager per Javascript einbinden

☐ Nein

Der Consent Manager wird per Javascript auf die Front-Office-Seite eingefügt. Diese Option kann Fehler in der Metabeschreibung von Suchmaschinenergebnissen beheben.

Einstellungssymbol ausblenden

☐ Nein

Blendet das Einstellungssymbol im Allgemeinen aus. Der Benutzer kann die Cookie-Einstellungen nur neu konfigurieren, wenn Sie den Link /module/gc_cookielaw/ajax?Action=changeSettings an einer anderen Stelle anzeigen

[Datenschutz] & [Impressum] Geben Sie jeweils die URL zu Ihrem Impressum und Ihrer Datenschutzseite an. Falls Sie nichts angeben, erscheint kein Link im Cookie Consent Manager.

Datenschutz

Datenschutz ▾

Geben Sie die URL zu Ihrer Datenschutz Seite ein. Falls Sie nichts angeben, erscheint kein Link im Cookie Consent Manager.

Impressum

Impressum ▾

Geben Sie die URL zu Ihrer Impressum Seite ein. Falls Sie nichts angeben, erscheint kein Link im Cookie Consent Manager.

Seite neu laden

☐ Nein

Soll die Seite neu geladen werden, wenn der Kunde die Cookie Einstellungen bestätigt? Wenn nicht versteckt sich der Consent Manager.

Cookie SameSite Attribute

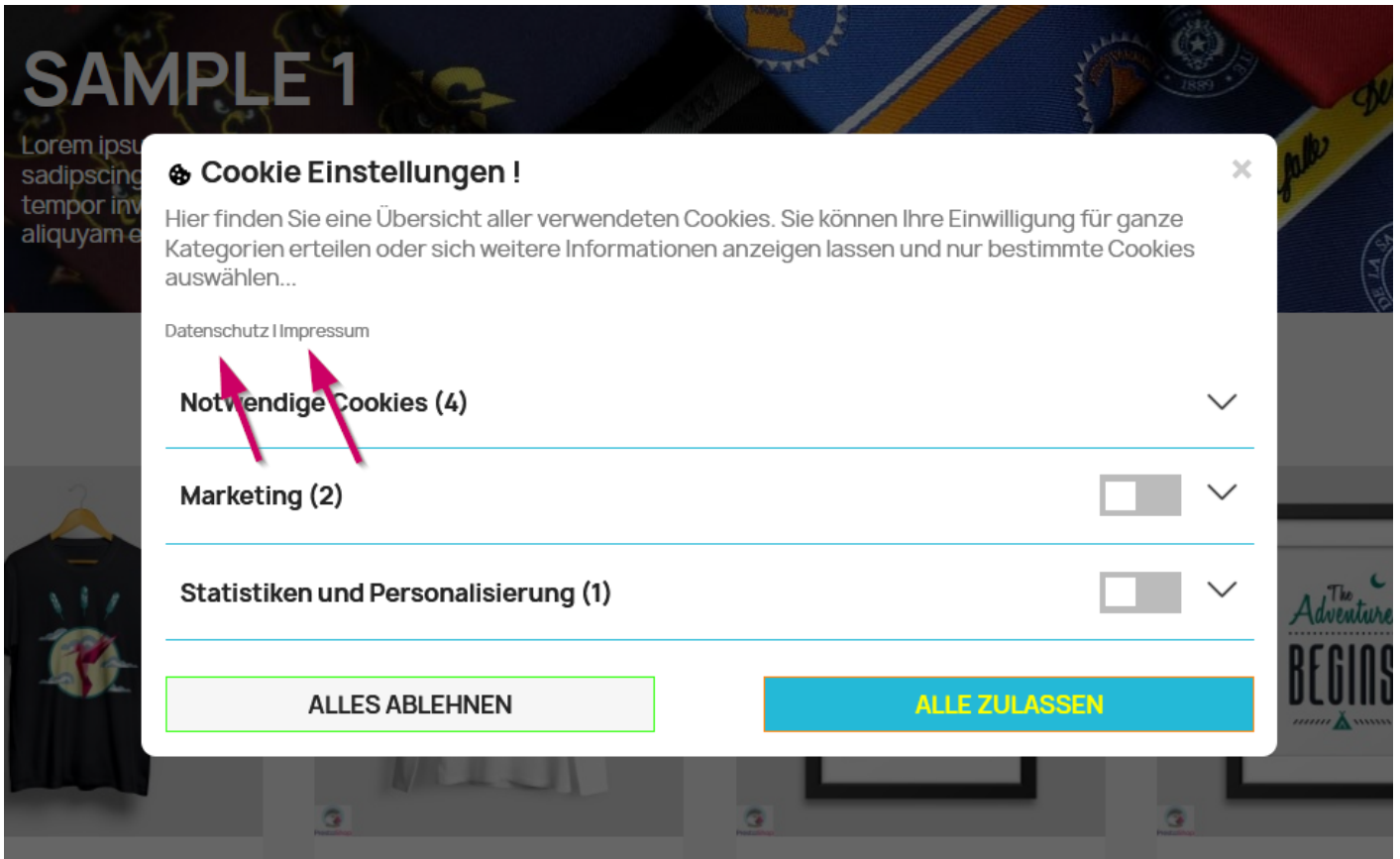
lax ▾

Gehört das gespeicherte Cookie zu dieser Website? leer = altes Verhalten (Standard), der Browser entscheidet; none = Cookie-Daten können mit Dritten/externen Seiten geteilt werden; lax = ermöglicht nur das Senden/Zugreifen auf First-Party-Cookies; strict = ist eine Untermenge von lax und wird nicht ausgelöst, wenn der eingehende Link von einer externen Seite stammt (z.B. google.com)

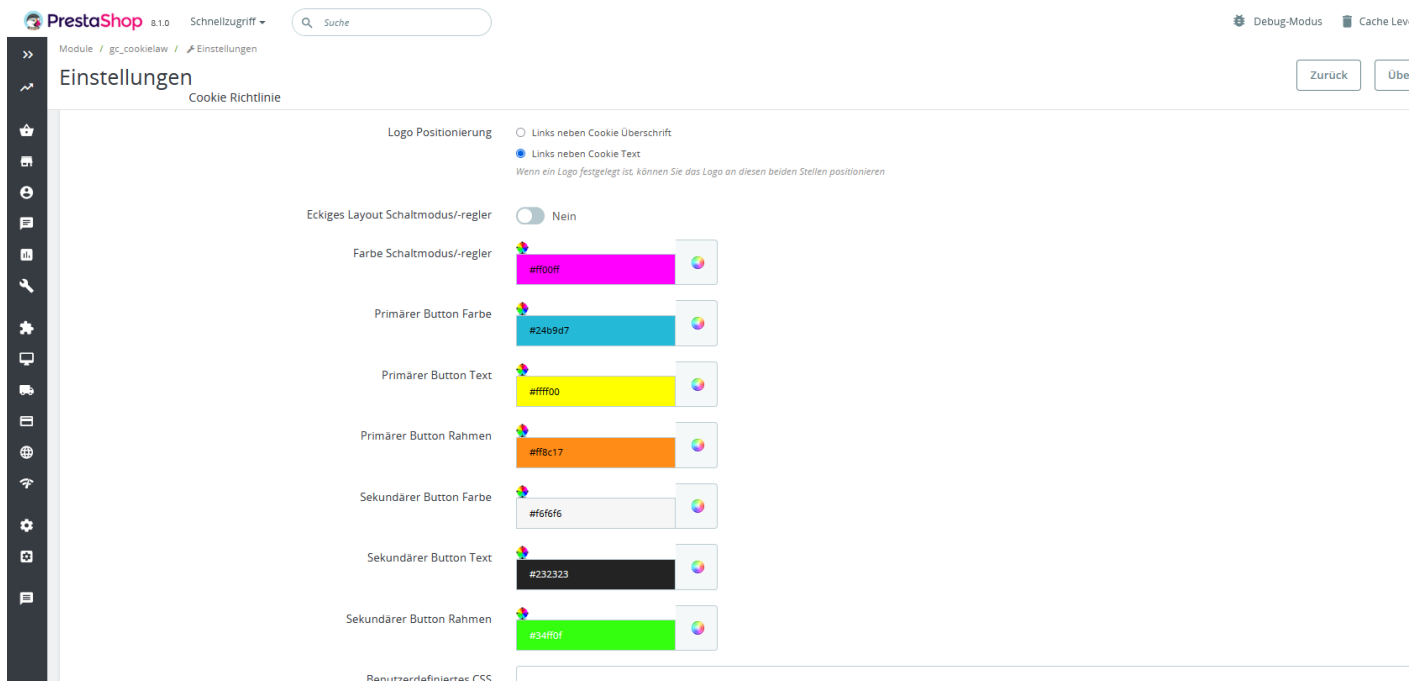
Google Consent Mode v2

☒ Ja

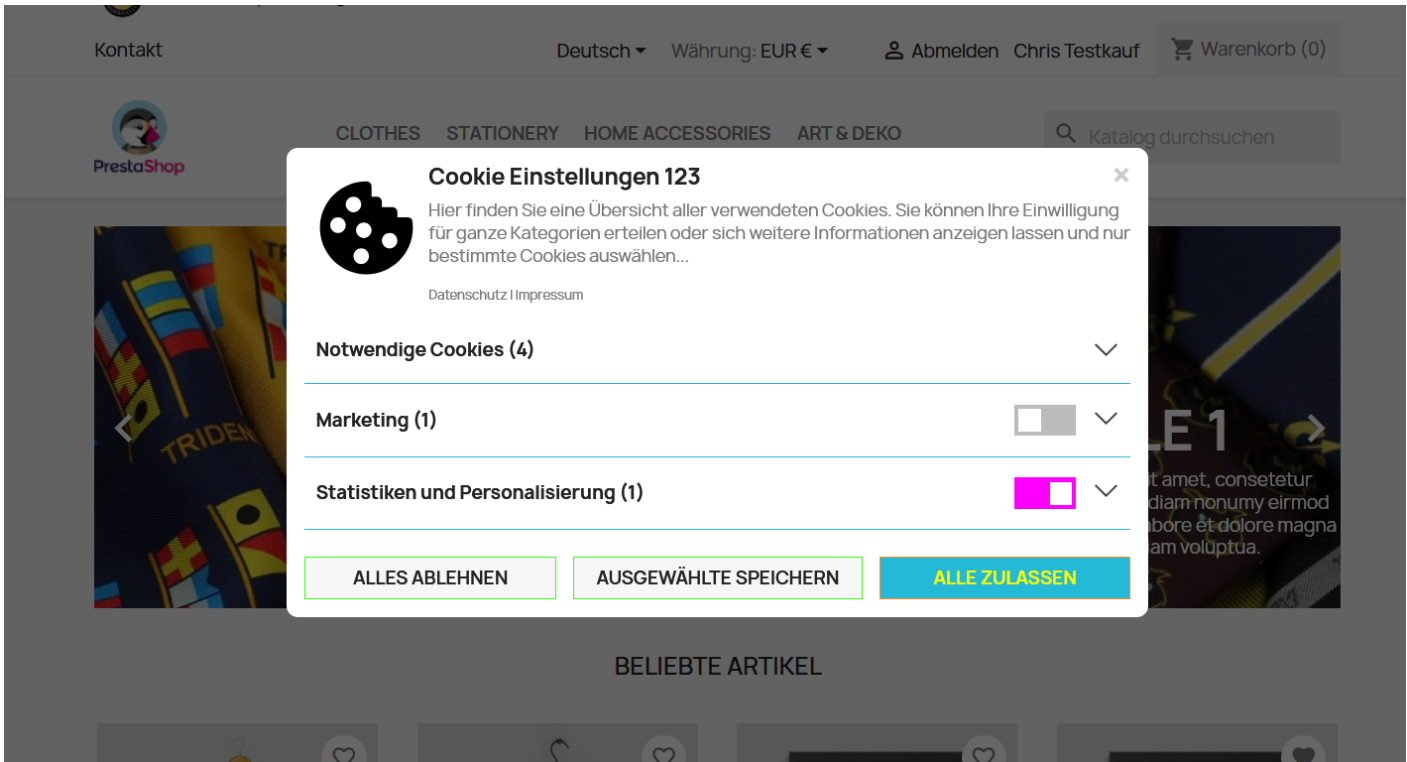
Passt das Cookie-Speicherverhalten basierend auf den Zustimmungsoptionen des Nutzers für Google Tags im Tag Manager an (Google Analytics/Google Ads,...).



Detaillierte Gestaltungsmöglichkeiten



Screenshot Praxisbeispiel kompakte Ansicht



Version #41

Erstellt: 20 Juli 2023 13:30:11 von Gurkcity

Zuletzt aktualisiert: 23 Juli 2024 10:40:28 von Gurkcity